

SKA



lantek



lantekbr.com/docs



Base de Conhecimento
ska.combr/ska/login



ska.combr



Lantek



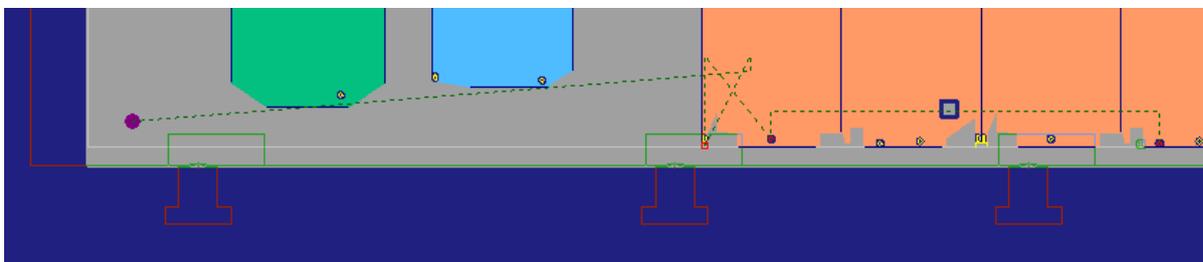
2018



Puncionar primeiro os elementos que estão nas garras.

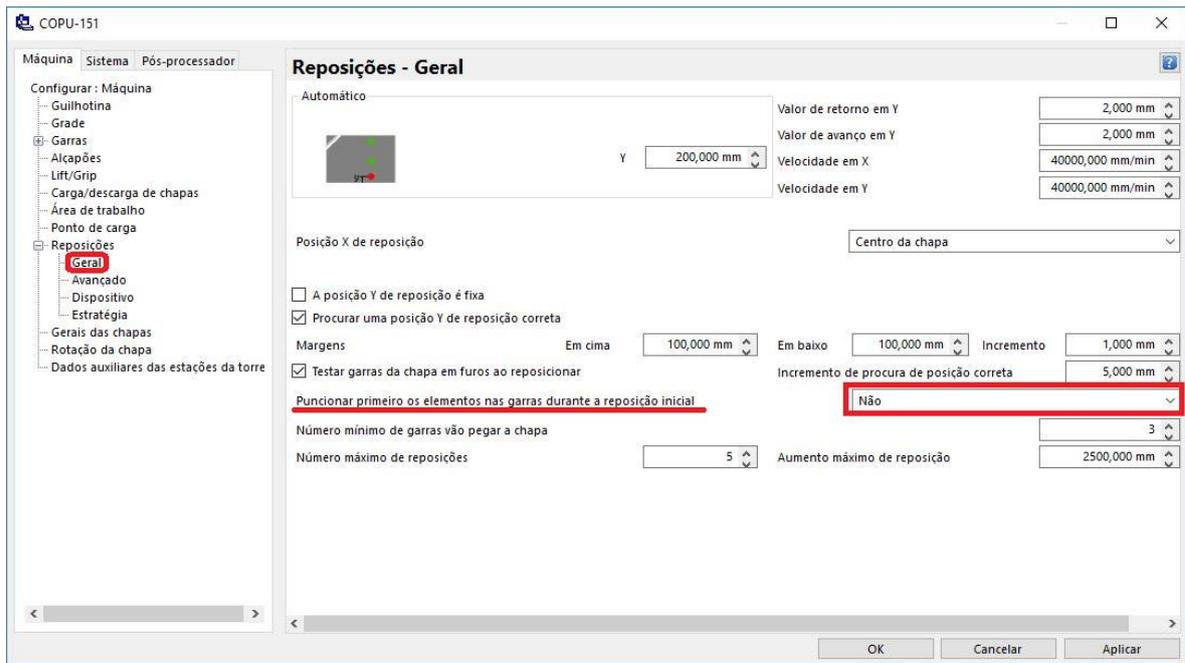
Introdução

Este documento técnico contém informações de como podemos priorizar os primeiros puncionados entre as garras em uma puncionadeira. Na figura abaixo temos um exemplo em que os puncionados iniciais estão sendo gerados entre a zona de garras.

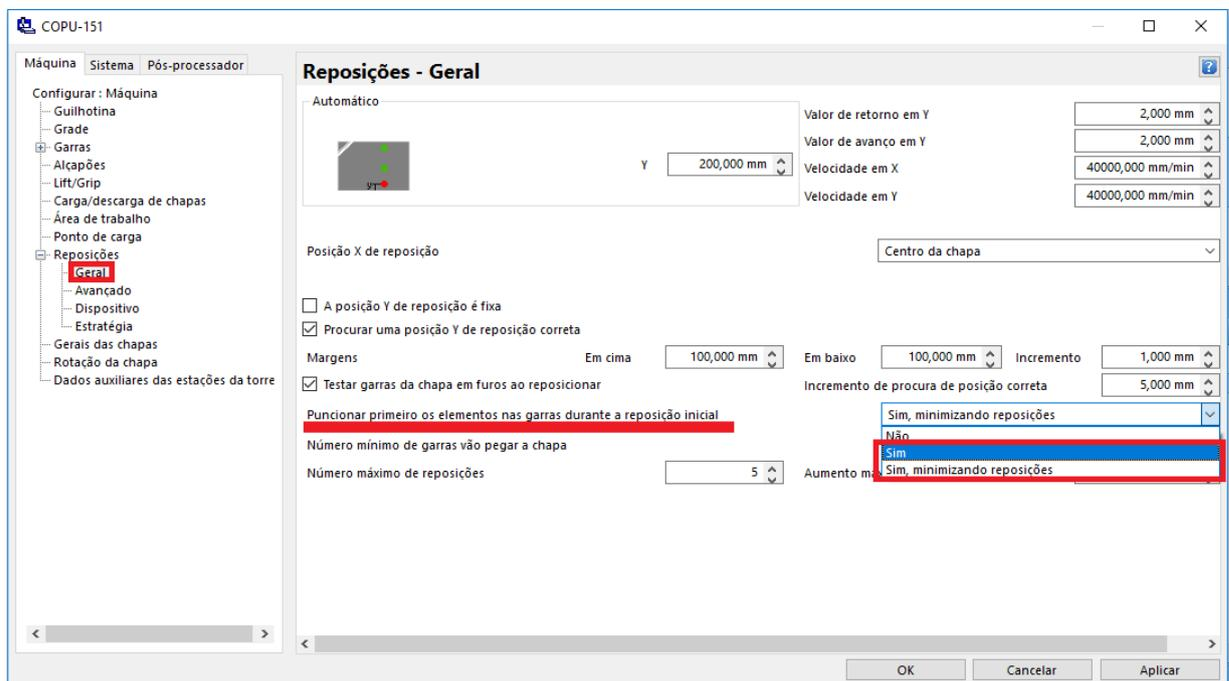


Procedimento

Caso esta opção esteja marcada como “*não*”, o sistema irá gerar o puncionado inicial respeitando outros parâmetros de ordenamento, priorizando por exemplo o ordenamento por peças ou por direção.



Sempre que esta opção estiver marcada como "Sim" ou como "Sim, minimizando reposições", o sistema irá priorizar os puncionados dos elementos que estão entre as garras, antes da estratégia normal de acabamento.





Conclusão

Neste DT vimos como podemos priorizar os corte iniciais entre as garras. Esta opção é interessante quando desejamos fazer os puncionados iniciais próximos a borda inferior da chapa, sendo útil para que os reposicionamentos sejam feitos apenas no início do programa.

